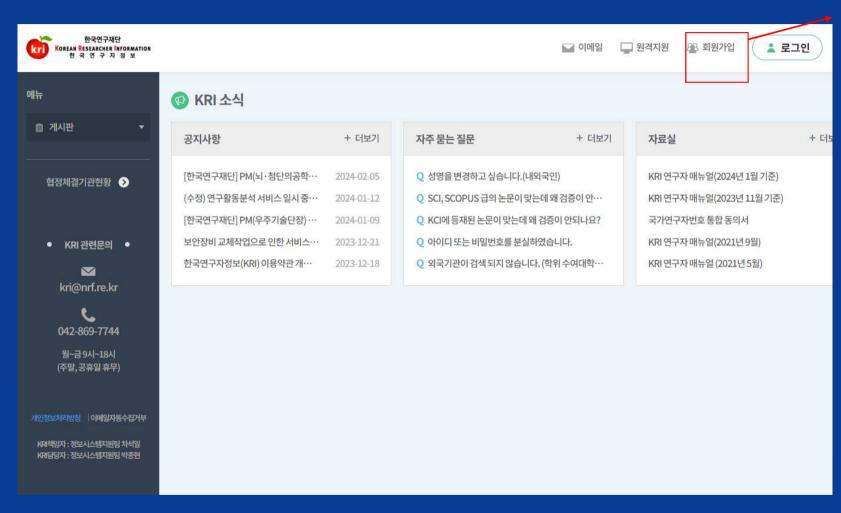
KRI (Korean Research Information) Registration Manual

SUNY Korea Research & Business Development Foundation

https://www.kri.go.kr/kri2/



1. Registering as a "Researcher"



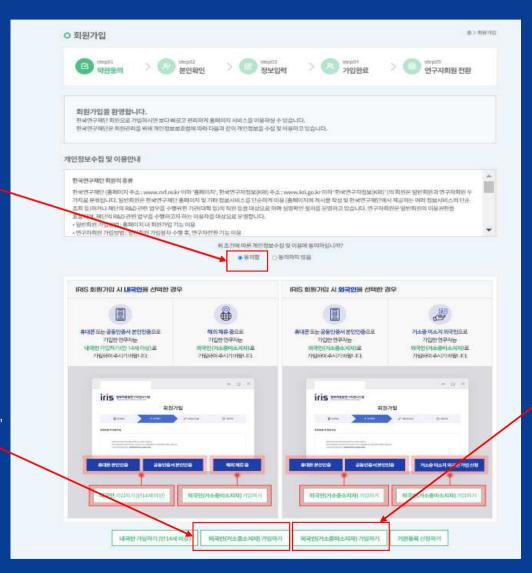
Click "회원가입/sign up"



2. Select "Create Account" after agreeing to the terms and conditions

- 1. Click "동의함 /Agree to the terms"
- 2. You can register as a foreigner with either an alien registration card or without one. Please note that you must sign up using the same qualification as you did for IRIS.

2-1. Foreigner (with Alien Registration Card, Identify verification with Mobile or accredited certification needed)

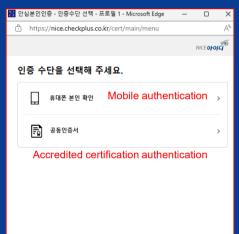


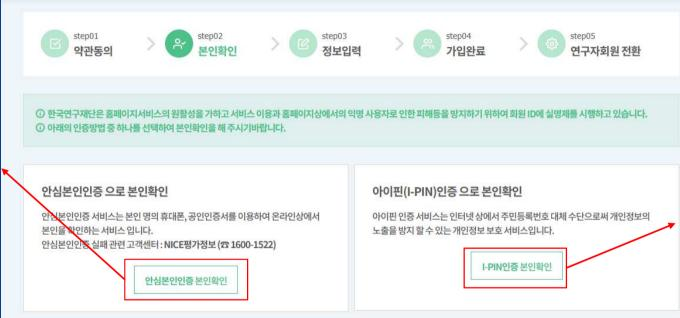
2-2. Foreigner (without Alien Registration Card)



3. Authentication for Koreans and Foreigners with Alien Registration Cards

Mobile/ accredited certification authentication (mobile phone must be registered under your name)



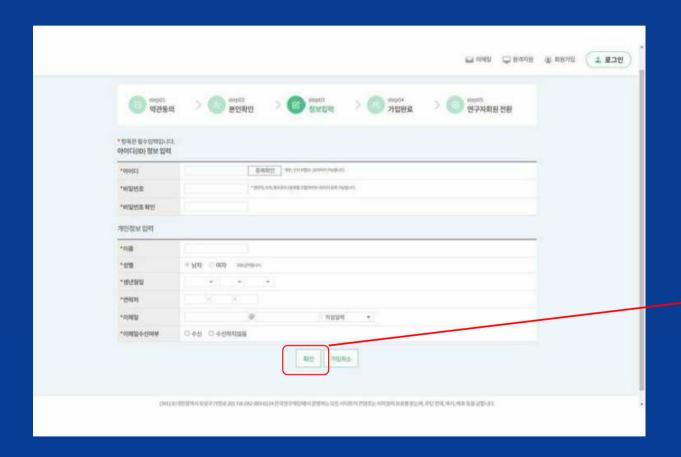


- 본인확인 수단(본인명의의 휴대폰 또는 범용공인인증서)이 없는 경우에는 공공아이핀(http://www.g-pin.go.kr/) 에서 세대주정보 확인 또는 은행용 인증서를 통해 공공 아이핀을 발급받아 이용 하시면 됩니다.
- 본인확인 수단을 통한 인증이 안되는 경우에는 실명인증기관에 고객님의 정보가 없는 경우이므로, 아래 실명인증기관을 통해 고객님의 실명정보를 등록해 주셔야 합니다. 실명인증기관에 등록하신 후 24시간(영업일 기준)이 지나면 정상적으로 실명확인이 가능합니다. 내국인, 기업 실명등록 문의:한국신용정보(주)(☎ 02-2122-4000)
- 한국연구재단은 개인정보 보호를 위해 최선의 노력을 기울이고 있습니다.
- 여러분의 개인정보는 동의없이 공개되지 않으며, 개인정보 보호정책에 의해 보호받고 있습니다.

I-PIN authentication



4. Complete your profile

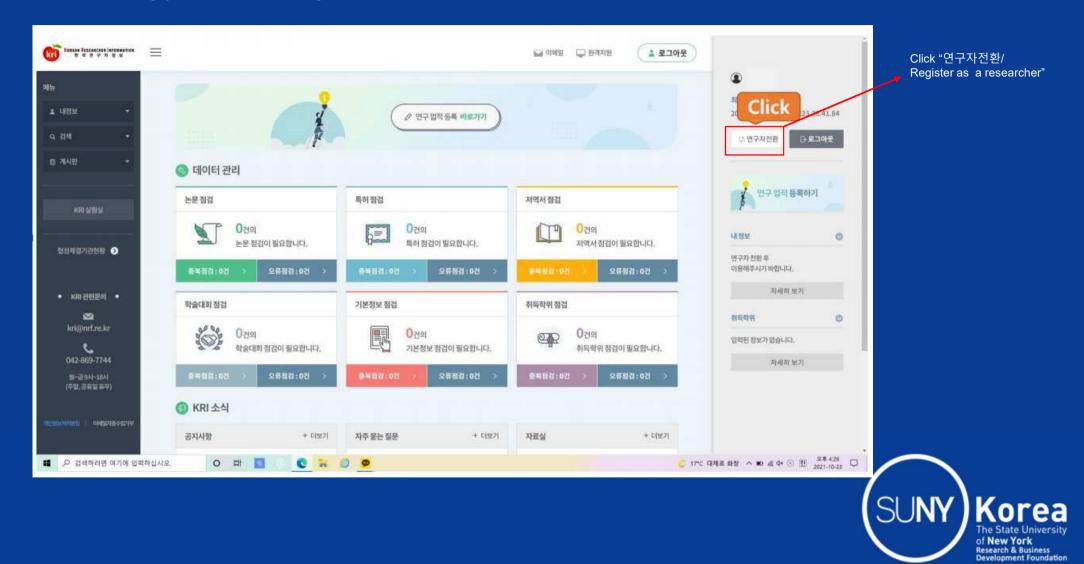


Fill out the following information:

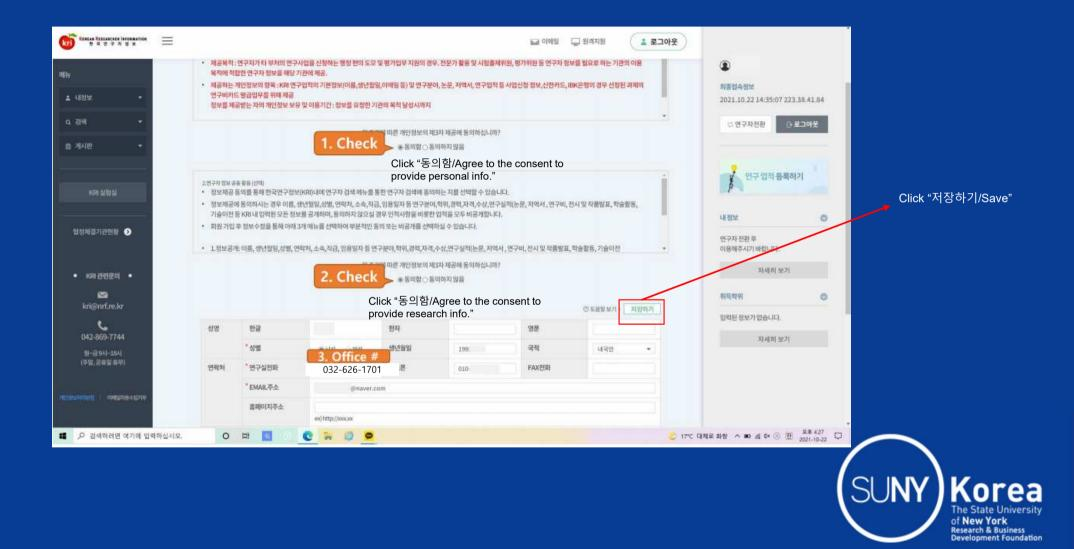
- 1.아이다: User ID (most faculty use the same ID as their GMU email)
- 6-10 characters only letters and numbers
- Click "중복확인" to check if the ID is already taken (입 력하신 아이디는 사용가능합니다 means it can be used, 입력하신 아이디는 사용할 수 없습니다 means it cannot be used.)
- 2. 비밀번호: Password
- * 9-20 characters letters, numbers, and special characters
- 3. 비밀번호 확인: Confirm password
- 4. 이름: Name writ
- 5. 성별: Sex
- 6. 생년월일: Date of birth
- 7. 연락처: Phone number (Korean phone number)
- 8. 이메일: Email
- 9. 이메일수신여부: Whether or not you want to receive emails – 수신/yes, 수신하지않음/no 10. Click "확인/Submit"



5. After making your account, login. Then, click "연구자 전환"



5. Click check-box and fill in office phone number, affiliation (한국뉴욕주립대학교), then save



6. Click check-box and fill in office phone number, affiliation (한국뉴욕주립대학교), then save



